



Emplois du temps Etudiants UGA : Comment y accéder

Cellule ADE/AG2E/DEVE/DGDFVU

<http://www.univ-grenoble-alpes.fr/>

The screenshot shows the homepage of the University of Grenoble Alpes. At the top, the navigation bar includes links for ACTUALITÉS, ANNUAIRE, PLANS D'ACCÈS, LEO (highlighted with a red box and an arrow), INTRANET PERSONNELS, and social media icons. A red text box with an arrow pointing to the LEO link contains the text: "Cliquer sur intranet étudiant : LEO Si vous avez vos identifiants agalan". Below the navigation bar, there are links for Université, Formation, Orientation et insertion, Recherche, International, and Vie étudiante. The main banner features a photo of smiling students and a text box for "RENTRÉE 2017" with a "LIRE LA SUITE" button. Below the banner, there are three main sections: AGENDA, ZOOM SUR, and ACCÈS DIRECTS. The AGENDA section lists two events: "Ecole d'été" and "Séminaire". The ZOOM SUR section features a colorful illustration and the text "Explore, explore more". The ACCÈS DIRECTS section lists various services like "CANDIDATURES ET INSCRIPTIONS", "EMPLOI DU TEMPS", and "FORMATION CONTINUE ET ALTERNANCE".

UNIVERSITÉ Grenoble Alpes

ACTUALITÉS ANNUAIRE PLANS D'ACCÈS **LEO** INTRANET PERSONNELS

f t y in R FR | EN | ES

VOUS ÊTES RECHERCHE COMMUNAUTÉ UGA

> Université > Formation > Orientation et insertion > Recherche > International > Vie étudiante

RENTRÉE 2017

C'est votre première rentrée à l'université ?
L'Université Grenoble Alpes propose une semaine d'accueil pour les étudiants de première année.

LIRE LA SUITE

2 / 6

AGENDA

28 AOÛ **Ecole d'été**
Le rôle du drama dans l'enseignement supérieur et aux adultes : de la théorie à la pratique

28 AOÛ **Séminaire**
Tirer parti du pouvoir des médias sociaux pour le marketing social

ZOOM SUR

Explore, explore more
Découvrez le clip de présentation de l'Université Grenoble Alpes, celle des explorateurs, de l'innovation, du rêve et de la pluridisciplinarité

ACCÈS DIRECTS

- > CANDIDATURES ET INSCRIPTIONS
- > INSCRIPTIONS AUX ETC
- > EMPLOI DU TEMPS
- > FORMATION CONTINUE ET ALTERNANCE
- > TRAVAILLER À L'UNIVERSITÉ
- > FONDATION
- > MARCHÉS PUBLICS

Bienvenue sur le site d'identification de l'Université Grenoble Alpes mis en oeuvre par le SIMSU de Grenoble.

Vous souhaitez accéder à un service qui nécessite une authentification.

Entrez votre nom d'utilisateur et votre mot de passe puis cliquez sur le bouton **Connexion** ci-dessous pour continuer.

Utilisateur

dupont

Mot de passe

Connexion

Effacer

[Mot de passe oublié ? / Récupération de mot de passe](#)

Attention : Pour des raisons de sécurité, fermez votre navigateur web après avoir accédé aux services protégés !

UGA

Saisissez vos
identifiants
agalan

Cliquer sur
Mon emploi du temps

UNIVERSITÉ Grenoble Alpes

LEO, l'Intranet étudiant

ACTUS ▾ | OUTILS ▾ | PRATIQUE ▾ | [User Profile] ▾

RECHERCHE OK

> Mes ressources > Mes démarches administratives > Mon projet d'études et professionnel > Ma vie étudiante

Bienvenue
X. Dupont

Ma messagerie Mon emploi du temps

Mes cours Mes actus

Rappels

- Cycle d'accueil des étudiants en L1 Droit**
Télécharger les programmes >
- Dates de rentrée 2017**
Pour connaître les dates de rentrée de la Faculté de droit par niveau et types de formation... >
- Espace Orientation Insertion Professionnelle**
Ouvert à tous les publics, venez nous rencontrer... >
- WIFI**
Le réseau WIFI Eduroam est ouvert à tous les étudiants depuis la rentrée... >


Accès directs

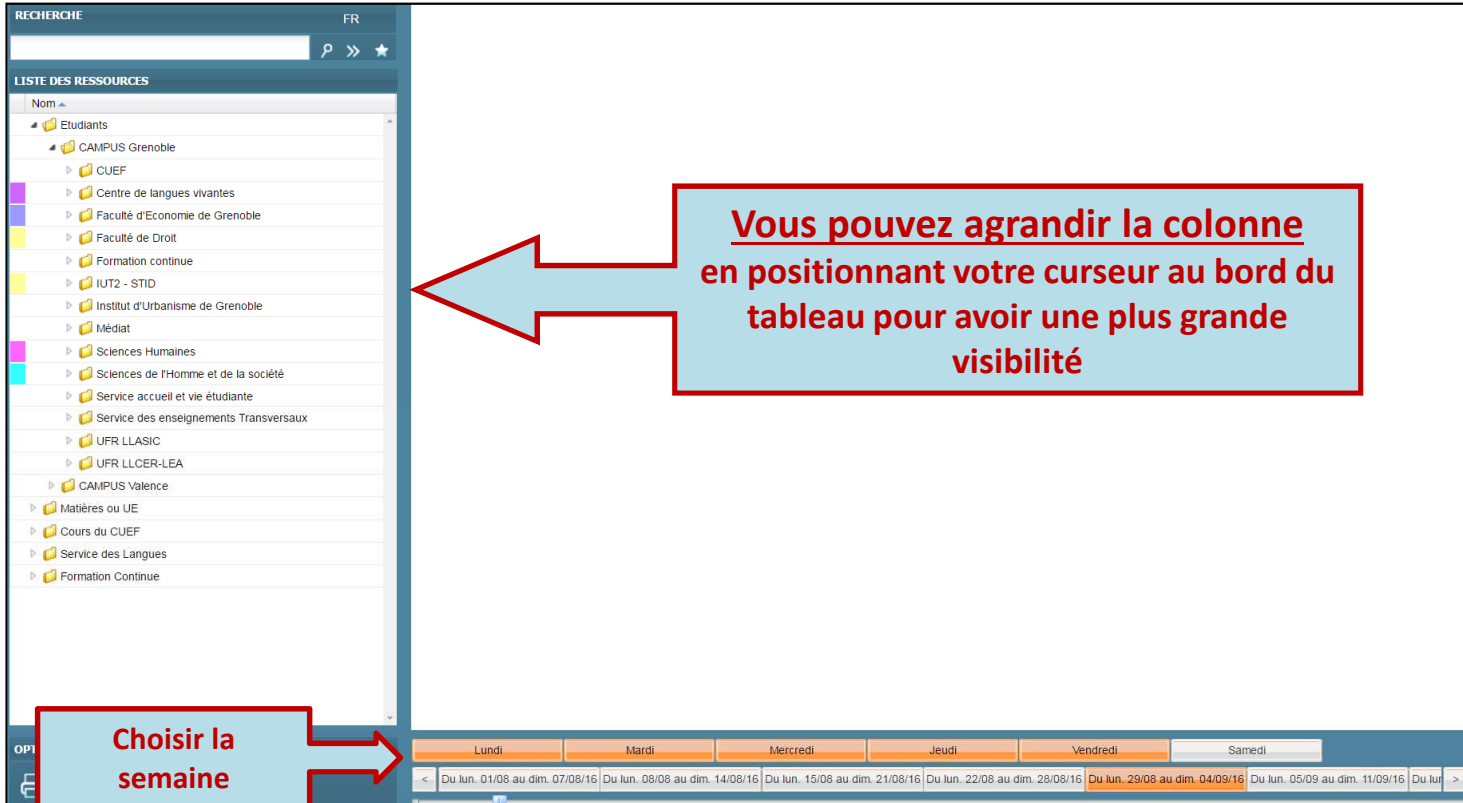
- Contacts scolarité
- Culture
- De l'aide ?
- Plans d'accès
- Relevé de notes
- Sports

Naviguer dans l'application


- 1/Choisir l'entrée qui vous convient en déroulant les petites flèches pour accéder de façon plus fine à la/aux ressource(s) qui vous intéresse(nt).
- 2/Choisir la semaine que vous souhaitez afficher.

Choisir dans
cette colonne les
cours que vous
voulez voir
affiché(s)






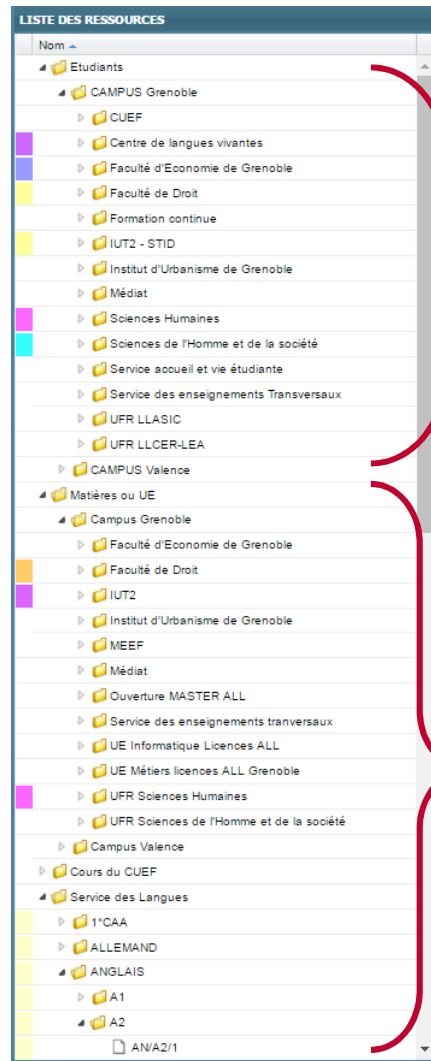
Vous pouvez agrandir la colonne
en positionnant votre curseur au bord du
tableau pour avoir une plus grande
visibilité



Choisir la
semaine



Naviguer dans l'application



1/ Choisir l'emploi du temps en déroulant :

- votre composante
- votre Formation
- votre année de la formation

2/ Sélectionner la ligne correspondante en appuyant sur Ctrl de votre clavier

1/ Sélectionner tout ce qui concerne votre semestre, ex:

- Matières ou UE (ex: UE Métiers ou Informatique obligatoire pour les ALL)
- Cours de langues...

2/ Sélectionner la ligne correspondante en appuyant sur Ctrl de votre clavier



UNIVERSITÉ
**Grenoble
Alpes**

ACTUALITÉS ANNUAIRE PLANS D'ACCÈS LEO INTRANET PERSONNELS



FR | EN | ES

 VOUS ÊTES 

 RECHERCHE

 COMMUNAUTÉ UGA

Université

Formation

Orientation et insertion

Recherche

International

Vie étudiante

RENTRÉE 2017
C'est votre première rentrée à l'université ?
L'Université Grenoble Alpes propose une semaine
d'accueil pour les étudiants de première année.
[LIRE LA SUITE](#)



 **AGENDA**

28
AOÛ

Ecole d'été
Le rôle du drama dans
l'enseignement supérieur et aux
adultes : de la théorie à la
pratique

28
AOÛ

Séminaire
Tirer parti du pouvoir des médias
sociaux pour le marketing social

 **ZOOM SUR**



Explore, explore more
Découvrez le clip de présentation de
l'Université Grenoble Alpes, celle
des explorateurs, de l'innovation, du
rêve et de la pluridisciplinarité

 **ACCÈS DIRECTS**

CANDIDATURES ET
INSCRIPTIONS

INSCRIPTIONS AUX ETC

EMPLOI DU TEMPS

FORMATION CONTINUE ET
ALTERNANCE

TRAVAILLER À L'UNIVERSITÉ

FONDATION

MARCHÉS PUBLICS

**Vous êtes en cours d'inscription
Vous n'avez pas vos codes agalan
cliquez sur votre domaine de formation**

↑ >VIE ÉTUDIANTE > VOS OUTILS VIE PRATIQUE > CONSULTER SON EMPLOI DU TEMPS

Consulter son emploi du temps

VIE ÉTUDIANTE

Votre campus

Vos outils vie pratique

- > Se loger
- > Se restaurer
- > Se déplacer
- > Se documenter
- > Se connecter
- > Se divertir
- > Consulter son emploi du temps

Votre vie associative

Vos activités culturelles

Durant l'année, pour connaître votre emploi du temps, vos salles de cours, un accès en ligne est disponible. Il vous permet aussi d'être informé, en temps réel des modifications. Vous avez la possibilité de le synchroniser avec votre calendrier numérique.

Vous êtes inscrit à l'UGA

Rendez-vous sur

> <https://leo.univ-grenoble-alpes.fr>

Vous êtes en cours d'inscription à l'UGA

Finalisez rapidement votre inscription pour récupérer vos identifiants informatiques. Ils vous permettront de vous connecter à votre emploi du temps en ligne. Dans l'attente, vous pouvez consulter les emplois du temps sans informations enseignants, en cliquant sur les **liens temporaires** suivants :

- > Pour les domaines Sciences, technologies, santé
- > Pour les domaines Droit, économie, gestion / Sciences humaines et sociales / Arts, lettres,

CONTACT

Cellule ADE
sos-etudiants@univ-grenoble-alpes.fr

TÉLÉCHARGER


- > Tutoriel de l'emploi du temps en ligne (ADE)
- > Tutoriel de synchronisation avec son calendrier numérique

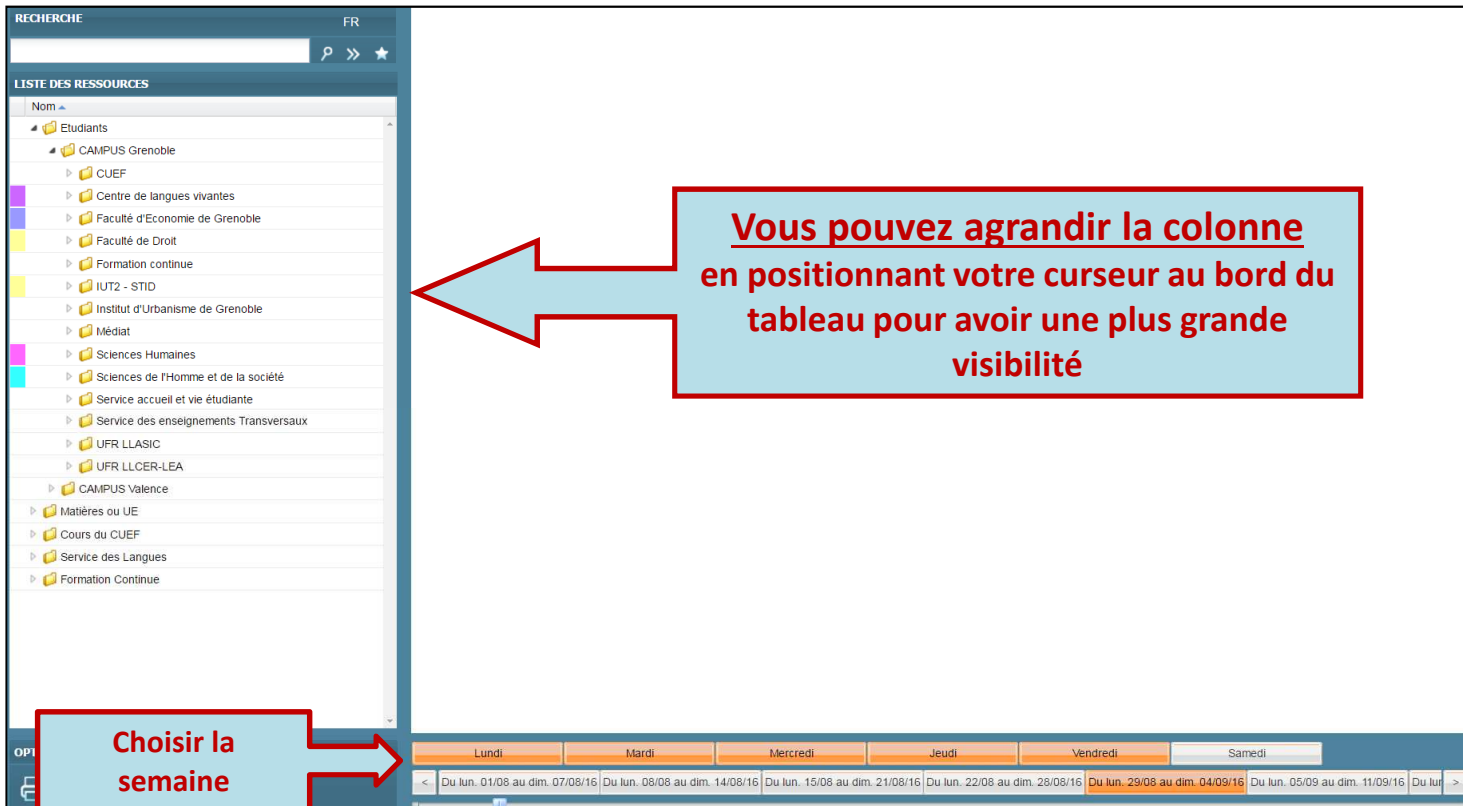
**Finalisez votre inscription rapidement pour obtenir
vos codes agalan. Ce lien ne sera plus fonctionnel
début octobre**

Naviguer dans l'application


- 1/Choisir l'entrée qui vous convient en déroulant les petites flèches pour accéder de façon plus fine à la/aux ressource(s) qui vous intéresse(nt).
- 2/Choisir la semaine que vous souhaitez afficher.

Choisir dans
cette colonne les
cours que vous
voulez voir
affiché(s)




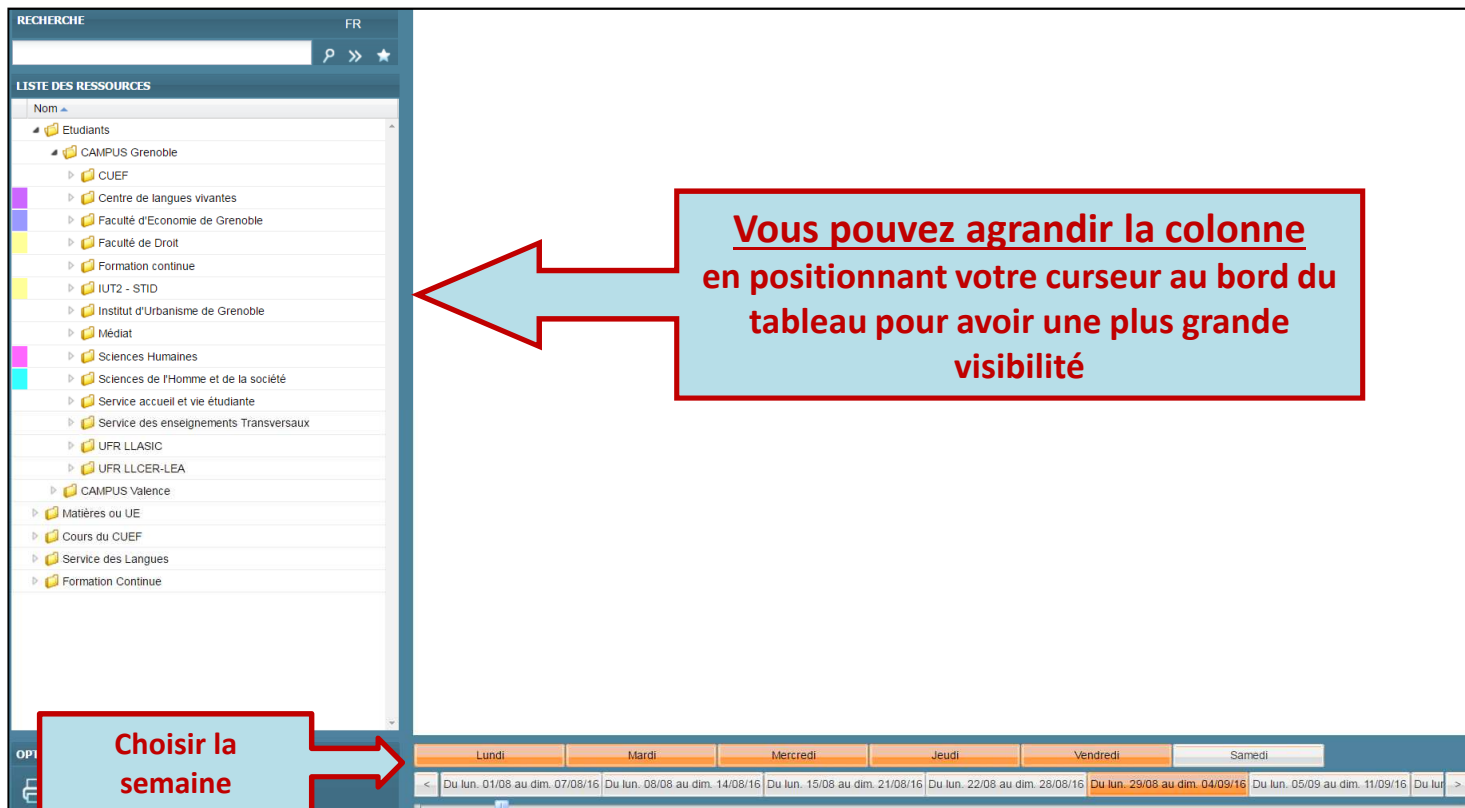


Vous pouvez agrandir la colonne
en positionnant votre curseur au bord du
tableau pour avoir une plus grande
visibilité

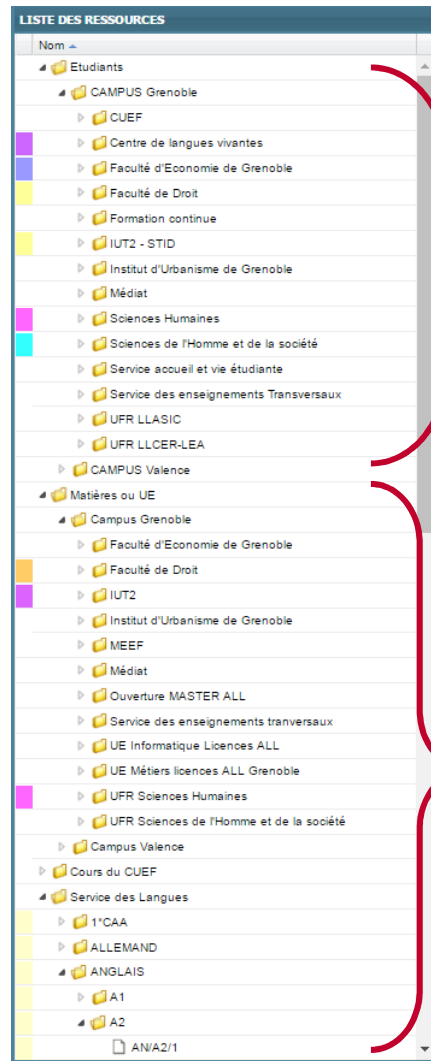


Choisir la
semaine





Naviguer dans l'application



1/ Choisir l'emploi du temps en déroulant :

- votre composante
- votre Formation
- votre année de la formation

2/ Sélectionner la ligne correspondante en appuyant sur Ctrl de votre clavier

1/ Sélectionner tout ce qui concerne votre semestre, ex:

- Matières ou UE (ex: UE Métiers ou Informatique obligatoire pour les ALL)
- Cours de langues...

2/ Sélectionner la ligne correspondante en appuyant sur Ctrl de votre clavier